



กรมการขนส่งทางบก



# คู่มือการใช้งาน

เครื่องมือบริหารจัดการงานทะเบียนประวัติ  
ผู้จัดการความปลอดภัยด้านการขนส่งทางถนน(TSM)  
สำหรับบุคลากรกรมการขนส่งทางบก และผู้ดูแลระบบ

## สารบัญ

1. การเข้าสู่ระบบ.....	1
2. ข้อมูลข่าวสาร หรือประชาสัมพันธ์.....	2
2.1 การเรียกพิจารณาข้อมูลข่าวสาร หรือประชาสัมพันธ์.....	2
2.2 การเพิ่มข้อมูลข่าวสารหรือประชาสัมพันธ์.....	3
3. การสืบค้นผู้จัดการความปลอดภัย.....	5
4. บันทึกการกระทำผิดของผู้จัดการความปลอดภัย.....	6
5. ข้อมูลการกระทำผิดของผู้จัดการความปลอดภัย.....	9
6. การเรียกพิจารณารายงานผลการดำเนินงานของผู้จัดการความปลอดภัย.....	10
6.1 การเรียกพิจารณารายงานผลการดำเนินงานของผู้จัดการความปลอดภัย.....	11
6.2 การส่งคำขอรายงานผลการดำเนินงานของผู้จัดการความปลอดภัย.....	11
6.3 การสืบค้นข้อมูลผลการดำเนินงานของผู้จัดการความปลอดภัย.....	11
7. การวิเคราะห์อุปสงค์ อุปทานของผู้จัดการความปลอดภัย จำแนกตามจังหวัด.....	13
8. การวิเคราะห์อุปสงค์ อุปทานของผู้จัดการความปลอดภัย จำแนกตาม จำนวนรถ จำนวนเส้นทาง และจังหวัด.....	14
9. การจัดการข้อมูลการอบรมและสัมมนา.....	15
9.1 การเพิ่มรายการข้อมูลอบรม/สัมมนา.....	16
9.2 การค้นหาข้อมูลอบรม/สัมมนา.....	17
9.3 การลงทะเบียนรายการอบรม/สัมมนา.....	17
9.4 การแก้ไขหรือลบรายการอบรม/สัมมนา.....	18
10. การจัดการข้อมูลการทดสอบความรู้.....	20
10.1 การเพิ่มรายชื่อผู้ทดสอบความรู้.....	21
10.2 การแก้ไขหรือลบวันที่จัดสอบการทดสอบความรู้.....	22
11. การจัดการข้อมูลผู้จัดการความปลอดภัย.....	24
11.1 การตรวจสอบประวัติ.....	25
11.2 การอนุมัติผู้จัดการความปลอดภัย.....	27
11.3 รายละเอียด.....	29

11.4 การจัดการสถานะ.....	31
11.5 การแก้ไขวันที่รับรองผู้จัดการความปลอดภัย .....	32
11.6 การพิมพ์บัตรประจำตัวผู้จัดการความปลอดภัย .....	33
11.7 การค้นหาข้อมูลผู้จัดการความปลอดภัย.....	35

## สารบัญรูป

รูปที่ 1.1 หน้าจอแสดงรายการเข้าสู่ระบบ TSM.....	1
รูปที่ 1.2 หน้าจอแสดงรายการข้อมูลข่าวสารหรือประชาสัมพันธ์.....	2
รูปที่ 1.3 หน้าจอข่าวสารหรือประชาสัมพันธ์.....	2
รูปที่ 1.4 หน้าจอแสดงรายการข้อมูลข่าวสารหรือประชาสัมพันธ์ (2).....	3
รูปที่ 1.5 หน้าจอแสดงรายการเพิ่มข้อมูลข่าวสารหรือประชาสัมพันธ์.....	3
รูปที่ 1.6 หน้าจอแสดงรายการเพิ่มข้อมูลข่าวสารหรือประชาสัมพันธ์ (2).....	4
รูปที่ 1.7 หน้าจอแสดงรายการค้นหาข้อมูลข่าวสารหรือประชาสัมพันธ์.....	4
รูปที่ 1.8 หน้าจอแสดงรายการสืบค้นผู้จัดการความปลอดภัย.....	5
รูปที่ 1.9 หน้าจอแสดงรายการค้นหาสืบค้นผู้จัดการความปลอดภัย.....	5
รูปที่ 1.10 หน้าจอแสดงรายการบันทึกการกระทำผิดของผู้จัดการความปลอดภัย.....	6
รูปที่ 1.11 หน้าจอแสดงรายการบันทึกการกระทำผิดของผู้จัดการความปลอดภัย (2).....	6
รูปที่ 1.12 หน้าจอแสดงรายการค้นหาชื่อผู้จัดการความปลอดภัยที่กระทำผิด.....	7
รูปที่ 1.13 หน้าจอแสดงรายการบันทึกการกระทำผิดของผู้จัดการความปลอดภัย (3).....	8
รูปที่ 1.14 หน้าจอแสดงรายการแจ้งข้อมูลการกระทำผิดของผู้จัดการความปลอดภัยบนE-mail.....	8
รูปที่ 1.15 หน้าจอแสดงรายการข้อมูลการกระทำผิดของผู้จัดการความปลอดภัย.....	9
รูปที่ 1.16 หน้าจอแสดงรายการข้อมูลการกระทำผิดของผู้จัดการความปลอดภัย (2).....	9
รูปที่ 1.17 หน้าจอแสดงรายการส่งคำขอรายงานการดำเนินงาน.....	10
รูปที่ 1.18 หน้าจอแสดงรายการส่งคำขอรายงานการดำเนินงาน (2).....	10
รูปที่ 1.19 หน้าจอยืนยันการส่งคำขอ.....	11
รูปที่ 1.20 หน้าจอแสดงรายการค้นหาการส่งคำขอรายงานการดำเนินงาน.....	12
รูปที่ 1.21 หน้าจอรายการการวิเคราะห์อุปสงค์ อุปทานของผู้จัดการความปลอดภัย จำแนกตามจังหวัด.....	13
รูปที่ 1.22 หน้าจอรายการการวิเคราะห์อุปสงค์ อุปทานของผู้จัดการความปลอดภัย จำแนกตามจังหวัด (2).....	13
รูปที่ 1.23 หน้าจอรายการการวิเคราะห์อุปสงค์ อุปทานของผู้จัดการความปลอดภัย จำแนกตาม จำนวนรถ จำนวนเส้นทาง และจังหวัด.....	14
รูปที่ 1.24 หน้าจอรายการการวิเคราะห์อุปสงค์ อุปทานของผู้จัดการความปลอดภัย จำแนกตาม จำนวนรถ จำนวนเส้นทาง และจังหวัด.....	14
รูปที่ 1.25 หน้าจอแสดงรายการข้อมูลสัมมนา.....	15

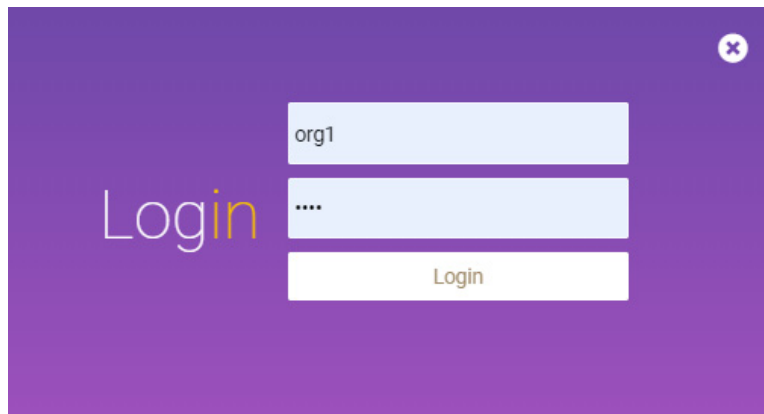
รูปที่ 1.26 หน้าจอแสดงรายการข้อมูลสัมมนา (2).....	15
รูปที่ 1.27 หน้าจอแสดงรายการข้อมูลสัมมนา (3).....	16
รูปที่ 1.28 หน้าจอแสดงรายการเพิ่มรายการข้อมูลสัมมนา.....	16
รูปที่ 1.29 หน้าจอแสดงรายการค้นหาข้อมูลอบรม/สัมมนา.....	17
รูปที่ 1.30 หน้าจอแสดงรายการข้อมูลสัมมนา (4).....	17
รูปที่ 1.31 หน้าจอแสดงลงทะเบียนรายการสัมมนา.....	18
รูปที่ 1.32 หน้าจอแสดงรายการข้อมูลการอบรม/สัมมนา (5) .....	18
รูปที่ 1.33 หน้าจอแสดงรายการแก้ไขข้อมูลอบรม/สัมมนา .....	19
รูปที่ 1.34 หน้าจอแสดงรายการทดสอบความรู้.....	20
รูปที่ 1.35 หน้าจอแสดงรายการทดสอบความรู้ (2).....	20
รูปที่ 1.36 หน้าจอแสดงรายการกำหนดวันที่จัดสอบการทดสอบความรู้.....	21
รูปที่ 1.37 หน้าจอแสดงรายการทดสอบความรู้ (3).....	21
รูปที่ 1.38 หน้าจอแสดงรายการเพิ่มรายชื่อผู้เข้าร่วมทดสอบความรู้.....	22
รูปที่ 1.39 หน้าจอแสดงรายการทดสอบความรู้ (4).....	22
รูปที่ 1.40 หน้าจอแสดงรายการแก้ไขวันที่จัดสอบการทดสอบความรู้.....	23
รูปที่ 1.41 หน้าจอแสดงรายการข้อมูลผู้จัดการความปลอดภัย.....	24
รูปที่ 1.42 หน้าจอแสดงการตรวจสอบประวัติ.....	26
รูปที่ 1.43 หน้าจอแสดงการอนุมัติ.....	28
รูปที่ 1.44 หน้าจอแสดงรายการข้อมูลผู้จัดการความปลอดภัย (2).....	29
รูปที่ 1.45 หน้าจอแสดงรายการรายละเอียดข้อมูลผู้จัดการความปลอดภัย .....	30
รูปที่ 1.46 หน้าจอแสดงรายการข้อมูลผู้จัดการความปลอดภัย (3).....	31
รูปที่ 1.47 หน้าจอแสดงรายการแก้ไขสถานะผู้จัดการความปลอดภัย .....	31
รูปที่ 1.48 หน้าจอแสดงรายการข้อมูลผู้จัดการความปลอดภัย (4).....	32
รูปที่ 1.49 หน้าจอแสดงรายการแก้ไขวันที่ผู้จัดการความปลอดภัย .....	32
รูปที่ 1.50 หน้าจอแสดงรายการข้อมูลผู้จัดการความปลอดภัย (4).....	33
รูปที่ 1.51 หน้าจอแสดงตัวอย่างบัตรประจำตัวผู้จัดการความปลอดภัย .....	34
รูปที่ 1.52 หน้าจอแสดงรายการค้นหาข้อมูลผู้จัดการความปลอดภัย (5).....	35

## 1. การเข้าสู่ระบบ

เจ้าหน้าที่กรมการขนส่งทางบก สามารถเข้าใช้งานระบบ Transport Safety Management (TSM) ได้จากลิงค์ <http://thaitruckcenter.com/TSM/Login.aspx> ซึ่งระบบจะแสดงหน้าจอของระบบ TSM ดังแสดงในรูปที่ 1.1 จากนั้นให้ผู้ใช้งานกดปุ่ม **เข้าสู่ระบบ** ที่บริเวณหน้าจอ เพื่อทำการบันทึกข้อมูล Username และ Password จากนั้นผู้ใช้งานจะสามารถเข้าใช้งานระบบได้



หน้าจอหลัก ระบบ TSM



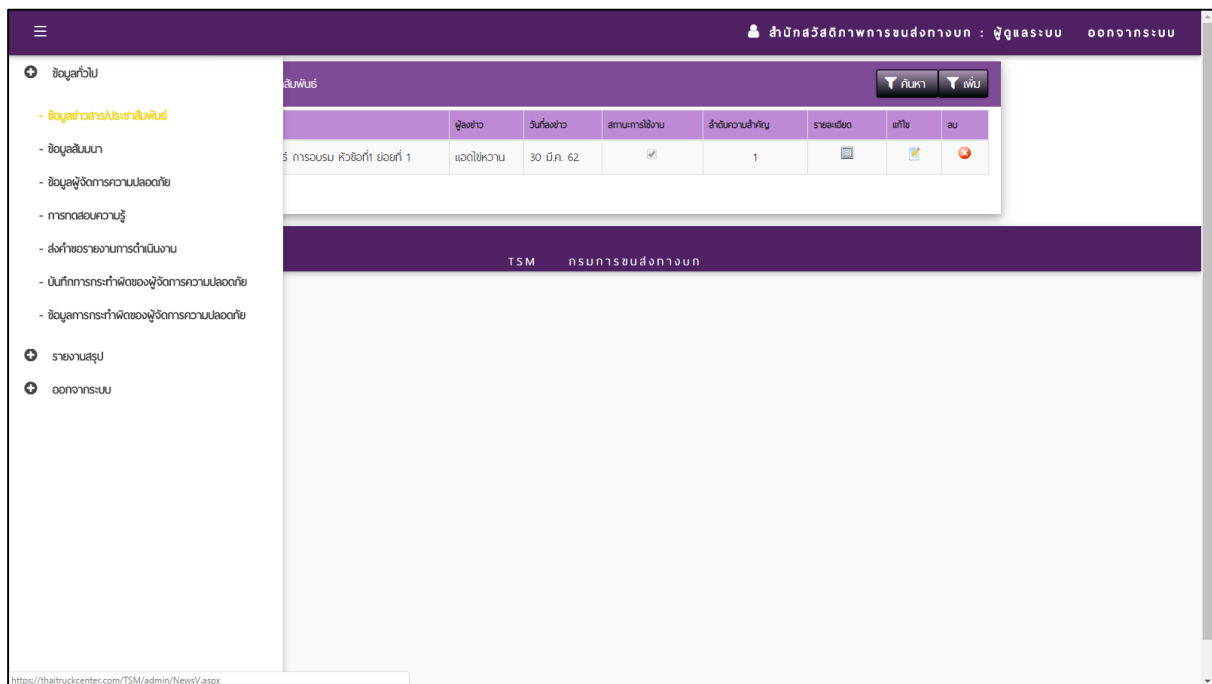
หน้าจอ Login

รูปที่ 1.1 หน้าจอแสดงรายการเข้าสู่ระบบ TSM

## 2. ข้อมูลข่าวสาร หรือประชาสัมพันธ์

### 2.1 การเรียกพิจารณาข้อมูลข่าวสาร หรือประชาสัมพันธ์

ผู้ใช้งานสามารถเรียกดูข้อมูลข่าวสารหรือประชาสัมพันธ์ได้จากแถบเมนูด้านซ้าย ดังรูปที่ 1.2 ต่อจากนั้นระบบจะแสดงผลหน้าจอข้อมูลข่าวสาร หรือประชาสัมพันธ์ ดังแสดงในรูปที่ 1.3 ซึ่งผู้ใช้งานสามารถเลือกพิจารณาข้อมูลข่าวสาร หรือประชาสัมพันธ์ ที่ต้องการพิจารณาได้จากตาราง




รูปที่ 1.2 หน้าจอแสดงรายการข้อมูลข่าวสารหรือประชาสัมพันธ์

ข่าวสาร/ประชาสัมพันธ์							
ชื่อข่าว	ผู้ลงข่าว	วันที่ลงข่าว	สถานะการใช้งาน	ลำดับความสำคัญ	รายละเอียด	แก้ไข	ลบ
ประชาสัมพันธ์ การอบรม หัวข้อที่ 1	แอดมิน	30 มี.ค. 62	ใช้	1			
ประชาสัมพันธ์ การอบรม หัวข้อที่ 2	นางสาวไข่มุก แก้วมณี	30 มี.ค. 62	ไม่ใช้	1			
ประชาสัมพันธ์ การอบรม หัวข้อที่ 3	นางสาวไข่มุก แก้วมณี	30 มี.ค. 62	ใช้	3			
ประชาสัมพันธ์ การอบรม หัวข้อที่ 5	กตสอ	30 มี.ค. 62	ใช้	4			
ประชาสัมพันธ์ การอบรม หัวข้อที่ 8	กตสอ2	30 มี.ค. 62	ใช้	5			


รูปที่ 1.3 หน้าจอข่าวสารหรือประชาสัมพันธ์



## 2.2 การเพิ่มข้อมูลข่าวสารหรือประชาสัมพันธ์

ผู้ใช้งานสามารถเพิ่มข้อมูลข่าวสารหรือประชาสัมพันธ์ได้โดยกด  ดังรูปที่ 1.4 ต่อจากนั้นระบบจะแสดงผลหน้าจอสำหรับเพิ่มข้อมูลข่าวสารหรือประชาสัมพันธ์ ดังแสดงในรูปที่ 1.5

ข่าวสาร/ประชาสัมพันธ์							
ชื่อข่าว	ผู้ลงข่าว	วันลงข่าว	สถานะการใช้งาน	ลำดับความสำคัญ	รายละเอียด	แก้ไข	ลบ
ประชาสัมพันธ์ การอบรม หัวข้อที่ 1 ย่อยที่ 1	แอดมิน	30 มี.ค. 62	<input checked="" type="checkbox"/>	1			

รูปที่ 1.4 หน้าจอแสดงรายการข้อมูลข่าวสารหรือประชาสัมพันธ์ (2)

ที่หน้าจอ “เพิ่ม แก้ไข ข่าวสาร/ประชาสัมพันธ์” ให้ผู้ใช้งานบันทึกข้อมูลลงในแบบฟอร์มให้ครบ จากนั้นกด  ดังรูปที่ 1.6

เพิ่ม/แก้ไข ข่าวสาร/ประชาสัมพันธ์	
หัวเรื่อง :	ประชาสัมพันธ์ การอบรม หัวข้อที่ 2 ย่อยที่ 2
ชื่อผู้ลงข่าว :	นางสาวไข่มุก แก้วมณี
สถานะ :	<input checked="" type="checkbox"/> ใช้งาน
ลำดับความสำคัญข่าว (มากที่สุด):	2
อีพีกาเลีย :	เอกสารประกอบ
	<input type="button" value="Choose File"/> No file chosen <input type="button" value="เพิ่มไฟล์"/>
อีพีกาเลียรูปภาพ :	<input type="button" value="Choose File"/> No file chosen <input type="button" value="เพิ่ม"/>
	
	<input type="button" value="ดูรูปใหญ่"/> 
อีพีกาเลียภาพ :	<input type="button" value="Choose File"/> No file chosen <input type="button" value="เพิ่มไฟล์"/>

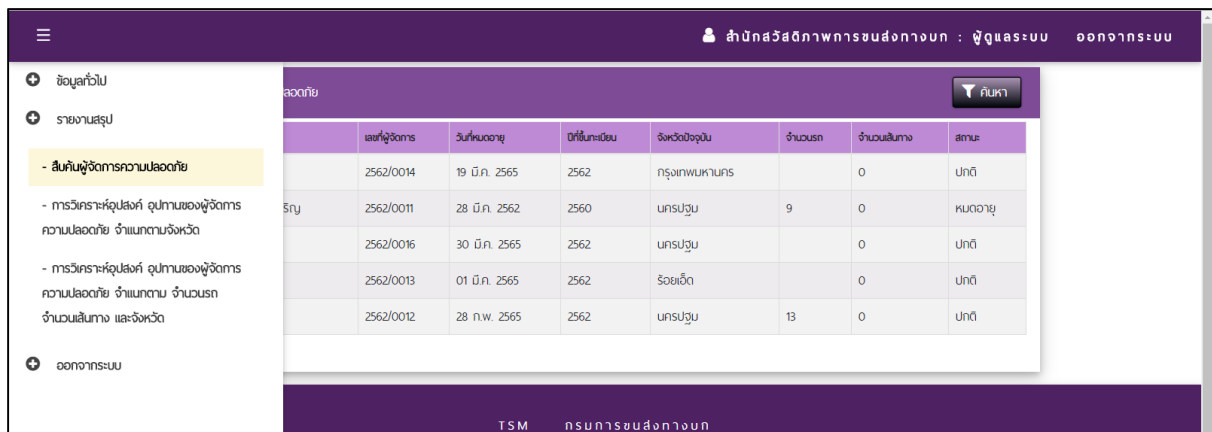
รูปที่ 1.5 หน้าจอแสดงรายการเพิ่มข้อมูลข่าวสารหรือประชาสัมพันธ์






### 3. การสืบค้นผู้จัดการความปลอดภัย

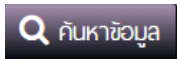
ผู้ใช้งานสามารถเรียกดูรายการสืบค้นผู้จัดการความปลอดภัยได้จากแถบเมนูด้านซ้าย ดังรูปที่ 1.8



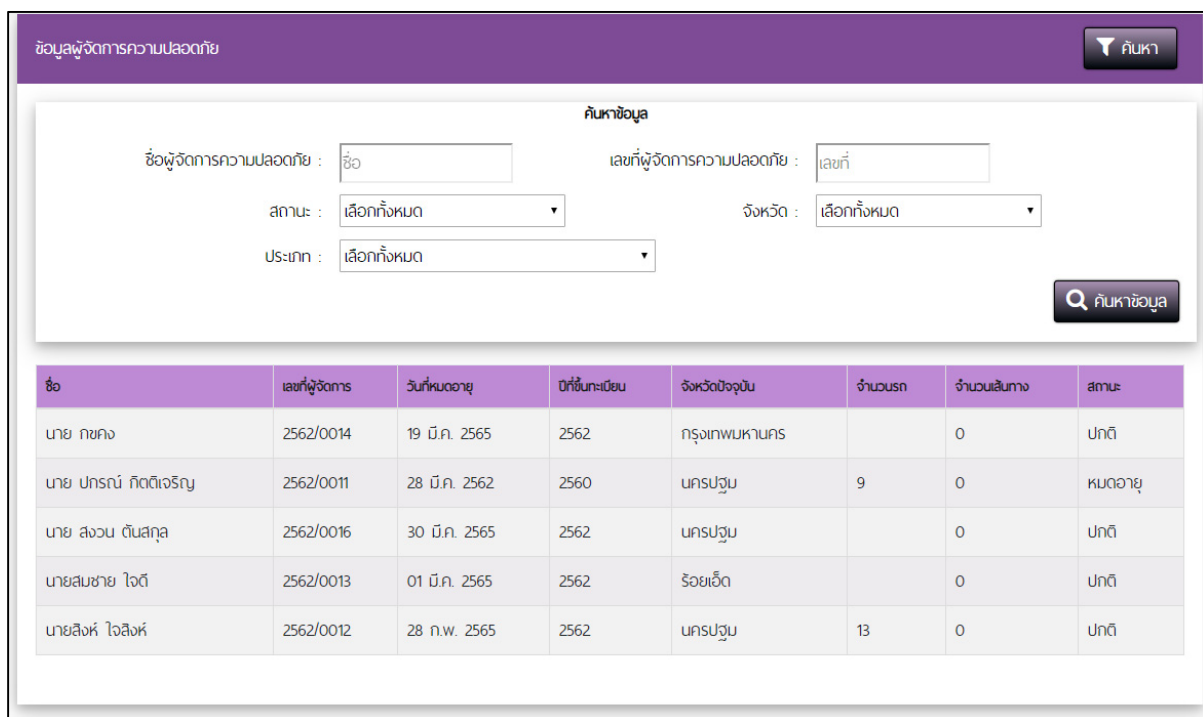
	เลขที่ผู้จัดการ	วันหมดอายุ	ปีที่ขึ้นทะเบียน	จังหวัดปัจจุบัน	จำนวนรถ	จำนวนเส้นทาง	สถานะ
	2562/0014	19 มี.ค. 2565	2562	กรุงเทพมหานคร		0	ปกติ
รณ	2562/0011	28 มี.ค. 2562	2560	นครปฐม	9	0	หมดอายุ
	2562/0016	30 มี.ค. 2565	2562	นครปฐม		0	ปกติ
	2562/0013	01 มี.ค. 2565	2562	ร้อยเอ็ด		0	ปกติ
	2562/0012	28 ก.พ. 2565	2562	นครปฐม	13	0	ปกติ

รูปที่ 1.8 หน้าจอแสดงรายการสืบค้นผู้จัดการความปลอดภัย

ผู้ใช้งานสามารถค้นหารายการสืบค้นผู้จัดการความปลอดภัยได้โดยกดเลือกที่รูป  ระบบจะแสดงผลหน้าจอสำหรับสืบค้นข้อมูล จากนั้นให้ผู้ใช้งานบันทึกข้อมูลให้ครบถ้วนแล้วกดเลือกที่รูป



ดังรูปที่ 1.9 ระบบจะแสดงผลการสืบค้นข้อมูลตาม que ผู้ใช้งานต้องการพิจารณา



ค้นหาข้อมูล

ชื่อผู้จัดการความปลอดภัย :  เลขที่ผู้จัดการความปลอดภัย :

สถานะ :  จังหวัด :

ประเภท :

ค้นหาข้อมูล


ชื่อ	เลขที่ผู้จัดการ	วันหมดอายุ	ปีที่ขึ้นทะเบียน	จังหวัดปัจจุบัน	จำนวนรถ	จำนวนเส้นทาง	สถานะ
นาย กชกร	2562/0014	19 มี.ค. 2565	2562	กรุงเทพมหานคร		0	ปกติ
นาย ปกรณ์ กิตติเจริญ	2562/0011	28 มี.ค. 2562	2560	นครปฐม	9	0	หมดอายุ
นาย สวณ ตันสกุล	2562/0016	30 มี.ค. 2565	2562	นครปฐม		0	ปกติ
นายสมชาย ใจดี	2562/0013	01 มี.ค. 2565	2562	ร้อยเอ็ด		0	ปกติ
นายสิงห์ ใจสิงห์	2562/0012	28 ก.พ. 2565	2562	นครปฐม	13	0	ปกติ

รูปที่ 1.9 หน้าจอแสดงรายการค้นหาสืบค้นผู้จัดการความปลอดภัย


## 4. บันทึกการกระทำผิดของผู้จัดการความปลอดภัย

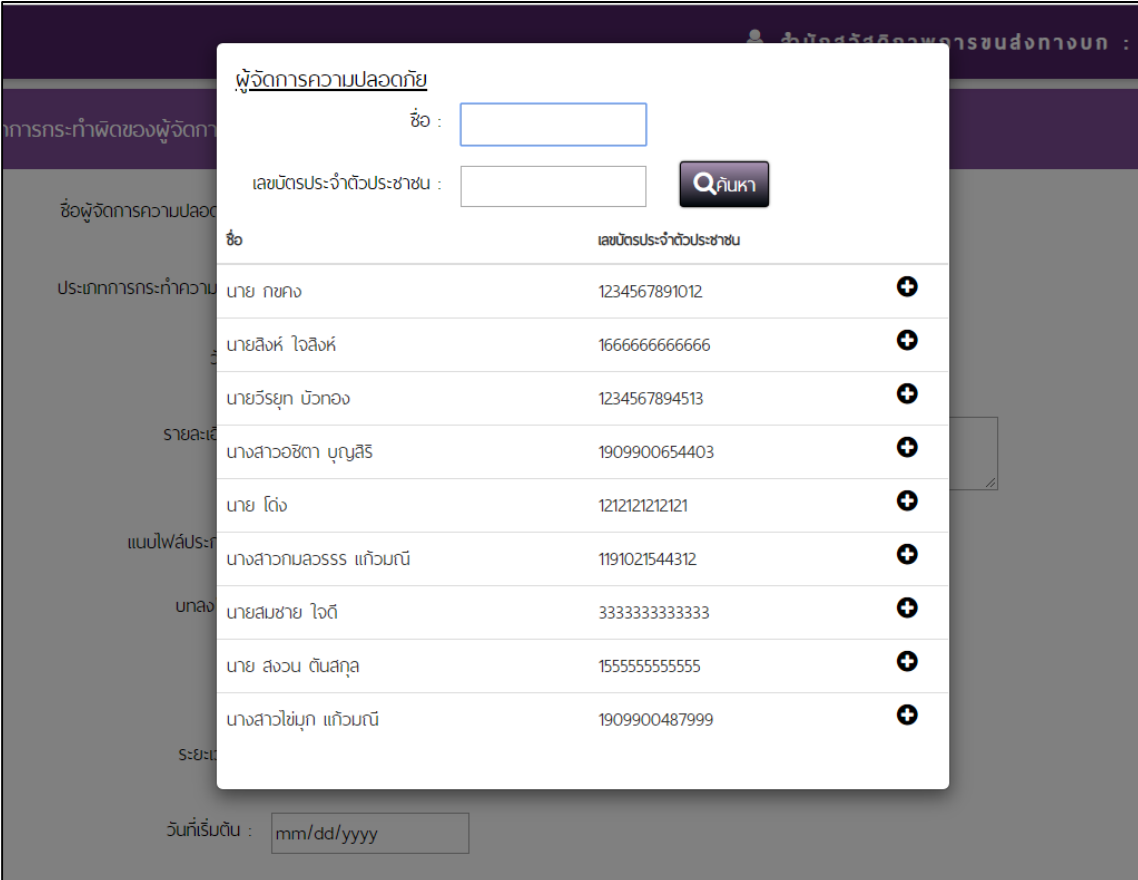
ผู้ใช้งานสามารถเรียกดูรายการบันทึกการกระทำผิดของผู้จัดการความปลอดภัยได้จากแถบเมนูด้านซ้าย ดังรูปที่ 1.10

รูปที่ 1.10 หน้าจอแสดงรายการบันทึกการกระทำผิดของผู้จัดการความปลอดภัย

จากนั้นให้ผู้ใช้งานเลือกชื่อผู้จัดการความปลอดภัย ที่ต้องการบันทึกข้อมูลการกระทำผิด โดยการกดเลือกที่รูป  ดังรูปที่ 1.11


รูปที่ 1.11 หน้าจอแสดงรายการบันทึกการกระทำผิดของผู้จัดการความปลอดภัย (2)

จากนั้นให้ผู้ใช้งานเลือกบันทึกข้อมูลชื่อและเลขบัตรประจำตัวประชาชนของผู้จัดการความปลอดภัยที่กระทำผิดจากนั้นกดเลือกที่รูป  ดังรูปที่ 1.12



ผู้จัดการความปลอดภัย

ชื่อ :

เลขบัตรประจำตัวประชาชน :  

ชื่อ	เลขบัตรประจำตัวประชาชน	
นาย กชคง	1234567891012	+
นายสิงห์ ใจสิงห์	1666666666666	+
นายวิรัช บัวทอง	1234567894513	+
นางสาวอชิตา บุญสิริ	1909900654403	+
นาย โต้ง	1212121212121	+
นางสาวกมลวรรณ แก้วมณี	1191021544312	+
นายสมชาย ใจดี	3333333333333	+
นาย สงวน ต้นสกุล	1555555555555	+
นางสาวไข่มุก แก้วมณี	1909900487999	+

วันที่เริ่มต้น :

รูปที่ 1.12 หน้าจอแสดงรายการค้นหาชื่อผู้จัดการความปลอดภัยที่กระทำผิด

ผู้ใช้งานบันทึกข้อมูลในแบบฟอร์มให้ครบถ้วนจากนั้นให้กดเลือกที่รูป **บันทึก** เพื่อทำการบันทึกข้อมูล ดังรูปที่ 1.13

ประเภทการกระทำผิด : ความผิดจากการขึ้นทะเบียน ▼

วันที่ : 03/15/2019

รายละเอียด : ขับรถเร็วเกินกำหนด

แบบไฟล์ประกอบ : เรียกดูไฟล์เอกสาร 📎

บดลงโทษ : ☒ ตักเตือน ☐ ระงับชั่วคราว ☐ เพิกถอน

ระยะเวลา : 3 วัน

วันที่เริ่มต้น : 03/30/2019

**บันทึก** **ย้อนกลับ**

รูปที่ 1.13 หน้าจอแสดงรายการบันทึกการกระทำผิดของผู้จัดการความปลอดภัย (3)

เมื่อผู้ใช้งานบันทึกข้อมูลการกระทำผิดของผู้จัดการความปลอดภัยแล้ว ระบบจะส่งข้อความแจ้งเตือนไปยังผู้จัดการความปลอดภัยผ่านทาง E-mail โดยอัตโนมัติ ดังรูปที่ 1.14

**[TSM] แจ้งข้อมูลการกระทำผิดและบทลงโทษของผู้จัดการความปลอดภัยในสังกัด**

กล่องจดหมาย ✕

**TSM** <dlt.thaitruck@gmail.com>  
ถึง จัน ▼

เรียน

สำนักสวัสดิภาพการขนส่งทางบก ได้มีการบันทึกข้อมูลการกระทำผิดของ นางสาวไข่มุก แก้วมณี  
ประเภทการกระทำผิด : ความผิดจากการขึ้นทะเบียน  
รายละเอียด : ขับรถเร็วเกินกำหนด  
บทลงโทษ : ตักเตือน

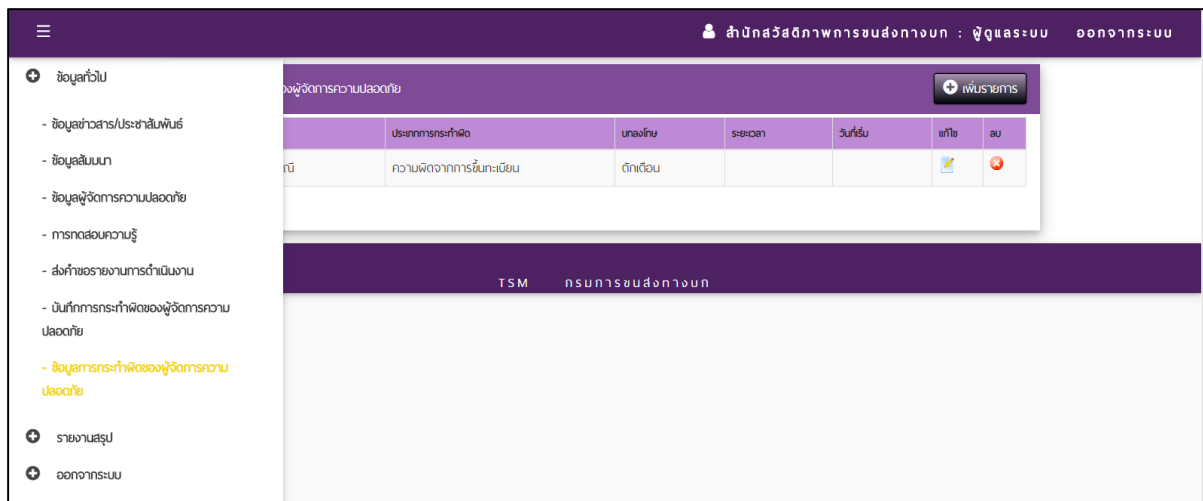
ด้วยความนับถือ  
กรมการขนส่งทางบก

⬅️ ตอบ    ➡️ ส่งต่อ

รูปที่ 1.14 หน้าจอแสดงรายการแจ้งข้อมูลการกระทำผิดของผู้จัดการความปลอดภัยบนE-mail

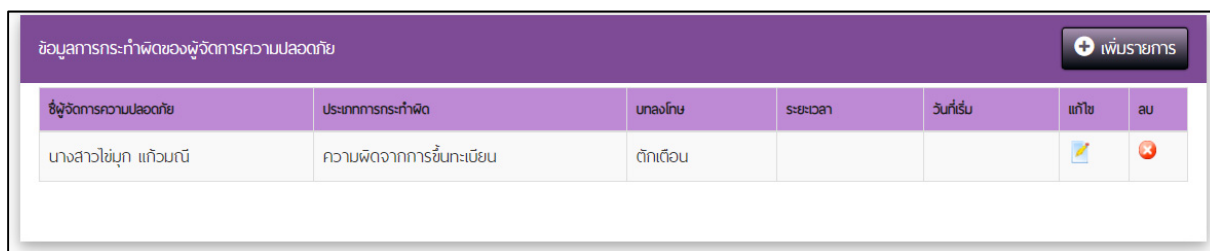
## 5. ข้อมูลการกระทำผิดของผู้จัดการความปลอดภัย

ผู้ใช้งานสามารถเรียกดูรายการข้อมูลการกระทำผิดของผู้จัดการความปลอดภัยได้จากแถบเมนูด้านซ้าย ดังรูปที่ 1.15



รูปที่ 1.15 หน้าจอแสดงรายการข้อมูลการกระทำผิดของผู้จัดการความปลอดภัย

ผู้ใช้งานสามารถแก้ไขข้อมูลได้โดยกดเลือกที่รูป  หรือลบข้อมูลได้โดยกดเลือกที่รูป  ดังแสดงในรูปที่ 1.16

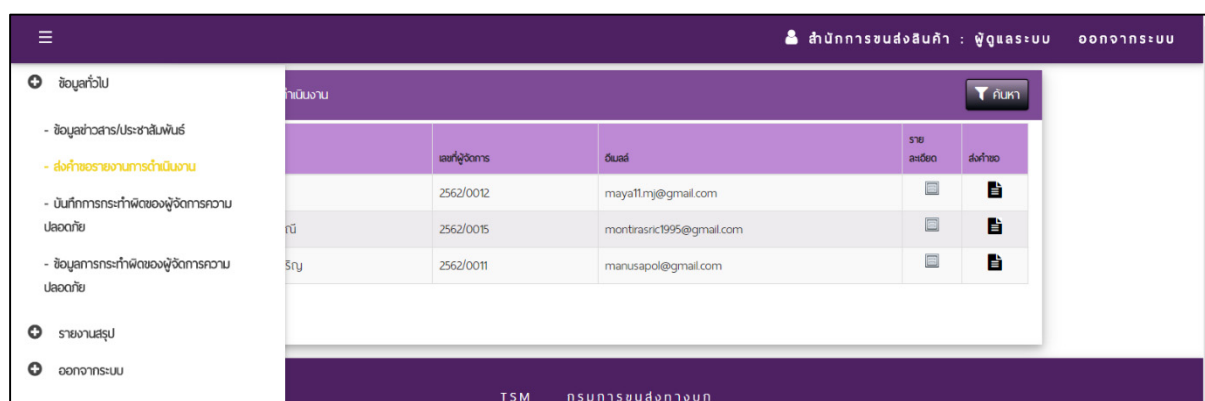


รูปที่ 1.16 หน้าจอแสดงรายการข้อมูลการกระทำผิดของผู้จัดการความปลอดภัย (2)

## 6. การเรียกพิจารณารายงานผลการดำเนินงานของผู้จัดการความปลอดภัย

การเรียกพิจารณารายงานผลการดำเนินงานของผู้จัดการความปลอดภัย เป็นการพิจารณาข้อมูลผลการดำเนินงานรายปีของผู้จัดการความปลอดภัยซึ่งได้ปฏิบัติงานให้แก่ผู้ประการการขนส่งในแต่ละช่วงระยะเวลา ซึ่งผู้จัดการความปลอดภัยจะจัดส่งรายงานผลการดำเนินงานก็ต่อเมื่อเจ้าหน้าที่กรมการขนส่งทางบกร้องขอเท่านั้น

โดยการดำเนินงานในส่วนนี้ ผู้ใช้งานสามารถเรียกดูรายการส่งคำขอรายงานการดำเนินงานได้จากแถบเมนูด้านซ้าย ดังรูปที่ 1.17 จากนั้นระบบจะแสดงผลหน้าจอข้อมูลรายงานผลการดำเนินงานดังแสดงในรูปที่ 1.18




รูปที่ 1.17 หน้าจอแสดงรายการส่งคำขอรายงานการดำเนินงาน


ข้อมูลขอรายงานการดำเนินงาน				
ชื่อ-สกุล	เลขที่ผู้จัดการ	อีเมล	รายละเอียด	ส่งคำขอ
นายสงฆ์ ไชยงค์	2562/0012	mayat11.mj@gmail.com		
นางสาวไข่มุก แก้วกนิ	2562/0015	montirasric1995@gmail.com		
นาย ปกรณ์ กิตติเจริญ	2562/0011	manusapol@gmail.com		

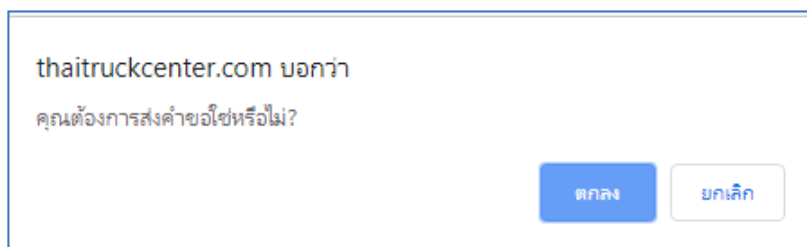
รูปที่ 1.18 หน้าจอแสดงรายการส่งคำขอรายงานการดำเนินงาน (2)

## 6.1 การเรียกพิจารณารายงานผลการดำเนินงานของผู้จัดการความปลอดภัย

ผู้ใช้งานสามารถเรียกดูรายละเอียดการส่งคำขอรายงานดำเนินงานได้โดยกดเลือกที่รูป  บริเวณด้านขวามือของหน้าจอ จากนั้นระบบจะแสดงผลรายงานผลการดำเนินงานของผู้จัดการความปลอดภัย ซึ่งผู้ใช้งานสามารถเลือกพิจารณาข้อมูลหรือบันทึกไว้ในเครื่องคอมพิวเตอร์ได้



## 6.2 การส่งคำขอรายงานผลการดำเนินงานของผู้จัดการความปลอดภัย

ในกรณีที่ผู้ใช้งานต้องการส่งคำขอรายงานผลการดำเนินงานจากผู้จัดการความปลอดภัย ให้ผู้ใช้งาน กดเลือกที่รูป  บริเวณด้านขวามือของหน้าจอ ระบบจะแสดงหน้าจอให้ผู้ใช้งานยืนยันการส่งคำขอ ดังรูปที่ 1.19 จากนั้นระบบจะดำเนินการแจ้งคำขอไปยังผู้จัดการความปลอดภัย เพื่อดำเนินการจัดส่งรายงานผลการดำเนินงานต่อไป



รูปที่ 1.19 หน้าจอยืนยันการส่งคำขอ

## 6.3 การสืบค้นข้อมูลผลการดำเนินงานของผู้จัดการความปลอดภัย

ผู้ใช้งานสามารถสืบค้นข้อมูลข้อมูลผลการดำเนินงานของผู้จัดการความปลอดภัย หรือการส่งคำขอรายงานผลดำเนินงานได้ โดยกดเลือกที่  จากนั้นให้บันทึกข้อมูลชื่อ-สกุลและเลขที่ผู้จัดการความปลอดภัย เมื่อบันทึกข้อมูลแล้วเสร็จให้ผู้ใช้งานกดเลือกที่รูป  ระบบจะแสดงผลการสืบค้นข้อมูล ดังรูปที่ 1.20



ข้อมูลขอรายงานการดำเนินงาน

ค้นหา

ค้นหาข้อมูล

ชื่อ-สกุล	เลขที่ผู้จัดการ	อีเมล	รายละเอียด	ส่งคำขอ
นายสิงห์ ใจสิงห์	2562/0012	maya11.mj@gmail.com		
นางสาวไข่มุก แก้วมณี	2562/0015	montirasric1995@gmail.com		
นาย ปกรณ์ กิตติเจริญ	2562/0011	manusapol@gmail.com		

รูปที่ 1.20 หน้าจอแสดงรายการค้นหาการส่งคำขอรายงานการดำเนินงาน

## 7. การวิเคราะห์อุปสงค์ อุปทานของผู้จัดการความปลอดภัย จำแนกตาม จังหวัด

ผู้ใช้งานสามารถเรียกดูรายการการวิเคราะห์อุปสงค์ อุปทานของผู้จัดการความปลอดภัย จำแนกตาม จังหวัดได้จากแถบเมนูด้านซ้าย ดังรูปที่ 1.21 จากนั้นระบบจะแสดงผลข้อมูลดังรูปที่ 1.22

จังหวัด	ผู้ประกอบการ		จำนวนผู้จัดการความปลอดภัย	
	ทั้งหมด	ไม่มีผู้จัดการความปลอดภัย	ทั้งหมด	ว่างงาน
กระบี่	1,767	1,767	0	0
กรุงเทพมหานคร	12,244	12,243	1	1
กาญจนบุรี	4,940	4,940	0	0
กาฬสินธุ์	5,976	5,976	0	0
กำแพงเพชร	5,915	5,915	0	0
ขอนแก่น	10,594	10,594	0	0
จันทบุรี	2,641	2,641	0	0
ฉะเชิงเทรา	4,397	4,397	0	0
ชลบุรี	8,882	8,881	0	0
ชัยนาท	2,700	2,700	0	0
ชัยภูมิ	8,917	8,917	0	0
สุพรรณบุรี	2,162	2,162	0	0
เชียงราย	5,036	5,036	0	0
เชียงใหม่	5,602	5,602	0	0
ตรัง	1,803	1,803	0	0
ตราด	919	919	0	0
ตาก	1,863	1,863	0	0
นครนายก	1,205	1,205	0	0
นครปฐม	6,380	6,378	3	1
นครพนม	1,818	1,818	0	0

รูปที่ 1.21 หน้าจอแสดงรายการการวิเคราะห์อุปสงค์ อุปทานของผู้จัดการความปลอดภัย จำแนกตามจังหวัด

จังหวัด	ผู้ประกอบการ		จำนวนผู้จัดการความปลอดภัย	
	ทั้งหมด	ไม่มีผู้จัดการความปลอดภัย	ทั้งหมด	ว่างงาน
กระบี่	1,767	1,767	0	0
กรุงเทพมหานคร	12,244	12,243	1	1
กาญจนบุรี	4,940	4,940	0	0
กาฬสินธุ์	5,976	5,976	0	0
กำแพงเพชร	5,915	5,915	0	0
ขอนแก่น	10,594	10,594	0	0
จันทบุรี	2,641	2,641	0	0
ฉะเชิงเทรา	4,397	4,397	0	0
ชลบุรี	8,882	8,881	0	0
ชัยนาท	2,700	2,700	0	0
ชัยภูมิ	8,917	8,917	0	0
สุพรรณบุรี	2,162	2,162	0	0
เชียงราย	5,036	5,036	0	0
เชียงใหม่	5,602	5,602	0	0
ตรัง	1,803	1,803	0	0
ตราด	919	919	0	0
ตาก	1,863	1,863	0	0
นครนายก	1,205	1,205	0	0
นครปฐม	6,380	6,378	3	1
นครพนม	1,818	1,818	0	0

รูปที่ 1.22 หน้าจอแสดงรายการการวิเคราะห์อุปสงค์ อุปทานของผู้จัดการความปลอดภัย จำแนกตามจังหวัด (2)

## 8. การวิเคราะห์อุปสงค์ อุปทานของผู้จัดการความปลอดภัย จำแนกตาม จำนวนรถ จำนวนเส้นทาง และจังหวัด

ผู้ใช้งานสามารถเรียกดูรายการการวิเคราะห์อุปสงค์ อุปทานของผู้จัดการความปลอดภัย จำแนกตาม จำนวนรถ จำนวนเส้นทาง และจังหวัดได้จากแถบเมนูด้านซ้าย ดังรูปที่ 1.23 จากนั้นระบบจะแสดงผลหน้าจอ ดังรูปที่ 1.24

สำนักสวัสดิภาพการขนส่งทางบก : ผู้ดูแลระบบ ออกจากระบบ

ข้อมูลทั่วไป

รายงานสรุป

- สืบค้นผู้จัดการความปลอดภัย
- การวิเคราะห์อุปสงค์ อุปทานของผู้จัดการความปลอดภัย จำแนกตามจังหวัด
- การวิเคราะห์อุปสงค์ อุปทานของผู้จัดการความปลอดภัย จำแนกตาม จำนวนรถ จำนวนเส้นทาง และจังหวัด

ออกจากระบบ

	รถบรรทุกส่วนบุคคล		รถบรรทุกไม่ประจำทาง		รถบรรทุกทั้งหมด		รถโดยสารไม่ประจำทาง	
	ทั้งหมด (คัน)	ไม่มีผู้จัดการความปลอดภัย (บริษัท)	ทั้งหมด (คัน)	ไม่มีผู้จัดการความปลอดภัย (บริษัท)	ทั้งหมด (คัน)	ไม่มีผู้จัดการความปลอดภัย (บริษัท)	ทั้งหมด (คัน)	ไม่มีผู้จัดการความปลอดภัย (บริษัท)
กระบี่	3,682	1,716	513	51	4,195	1,767	0	0
กรุงเทพมหานคร	61,468	10,245	59,317	1,999	120,785	12,244	632	0
กาญจนบุรี	11,346	4,815	2,384	125	13,730	4,940	0	0
กาฬสินธุ์	9,271	5,764	933	212	10,204	5,976	0	0
กำแพงเพชร	13,703	5,636	1,613	279	15,316	5,915	0	0
ขอนแก่น	18,596	10,037	3,245	557	21,841	10,594	0	0
ชลบุรี	5,221	2,330	1,125	311	6,346	2,641	0	0
จันทบุรี	10,885	4,156	6,734	241	17,619	4,397	0	0
ฉะเชิงเทรา	20,839	7,894	16,590	988	37,429	8,882	0	0
ชัยนาท	5,300	2,573	1,268	127	6,568	2,700	0	0
ชัยภูมิ	14,323	8,399	1,740	518	16,063	8,917	0	0
สุพรรณบุรี	4,000	1,988	1,233	174	5,233	2,162	0	0
สิงห์บุรี	9,210	4,951	3,232	85	12,442	5,036	0	0
สุโขทัย	11,780	5,004	5,068	598	16,848	5,602	42	0
สุราษฎร์ธานี	4,090	1,747	1,692	56	5,782	1,803	0	0
สระบุรี	2,236	899	416	20	2,652	919	0	0
ตรัง	3,201	1,532	1,927	331	5,128	1,863	0	0
ตาก	2,347	1,055	782	150	3,129	1,205	0	0
นครนายก	5,893	5,893	9,046	484	28,697	6,377	0	0

https://thaistruckcenter.com/TSM/Secstatistics\_com.aspx

รูปที่ 1.23 หน้าจอแสดงรายการการวิเคราะห์อุปสงค์ อุปทานของผู้จัดการความปลอดภัย จำแนกตาม จำนวนรถ จำนวนเส้นทาง และจังหวัด

การวิเคราะห์อุปสงค์ อุปทานของผู้จัดการความปลอดภัย จำแนกตาม จำนวนรถ จำนวนเส้นทาง และจังหวัด

จังหวัด	รถบรรทุกส่วนบุคคล		รถบรรทุกไม่ประจำทาง		รถบรรทุกทั้งหมด		รถโดยสารไม่ประจำทาง	
	ทั้งหมด (คัน)	ไม่มีผู้จัดการความปลอดภัย (บริษัท)	ทั้งหมด (คัน)	ไม่มีผู้จัดการความปลอดภัย (บริษัท)	ทั้งหมด (คัน)	ไม่มีผู้จัดการความปลอดภัย (บริษัท)	ทั้งหมด (คัน)	ไม่มีผู้จัดการความปลอดภัย (บริษัท)
กระบี่	3,682	1,716	513	51	4,195	1,767	0	0
กรุงเทพมหานคร	61,468	10,245	59,317	1,999	120,785	12,244	632	0
กาญจนบุรี	11,346	4,815	2,384	125	13,730	4,940	0	0
กาฬสินธุ์	9,271	5,764	933	212	10,204	5,976	0	0
กำแพงเพชร	13,703	5,636	1,613	279	15,316	5,915	0	0
ขอนแก่น	18,596	10,037	3,245	557	21,841	10,594	0	0
ชลบุรี	5,221	2,330	1,125	311	6,346	2,641	0	0
ฉะเชิงเทรา	10,885	4,156	6,734	241	17,619	4,397	0	0
ชัยนาท	20,839	7,894	16,590	988	37,429	8,882	0	0
ชัยภูมิ	5,300	2,573	1,268	127	6,568	2,700	0	0
สุพรรณบุรี	14,323	8,399	1,740	518	16,063	8,917	0	0
สุโขทัย	4,000	1,988	1,233	174	5,233	2,162	0	0
สิงห์บุรี	9,210	4,951	3,232	85	12,442	5,036	0	0
สุราษฎร์ธานี	11,780	5,004	5,068	598	16,848	5,602	42	0
สระบุรี	4,090	1,747	1,692	56	5,782	1,803	0	0
ตรัง	2,236	899	416	20	2,652	919	0	0
ตาก	3,201	1,532	1,927	331	5,128	1,863	0	0
นครนายก	2,347	1,055	782	150	3,129	1,205	0	0

รูปที่ 1.24 หน้าจอแสดงรายการการวิเคราะห์อุปสงค์ อุปทานของผู้จัดการความปลอดภัย จำแนกตาม จำนวนรถ จำนวนเส้นทาง และจังหวัด

## 9. การจัดการข้อมูลการอบรมและสัมมนา

การจัดการข้อมูลการอบรมและสัมมนา เป็นระบบสำหรับบริหารจัดการข้อมูลการอบรมและสัมมนาของผู้จัดการความปลอดภัย ซึ่งจะดำเนินการโดยเจ้าหน้าที่กรมการขนส่งทางบกที่รับผิดชอบเกี่ยวกับการอบรมและสัมมนาของผู้จัดการความปลอดภัยเท่านั้น โดยดำเนินการในส่วนนี้ผู้ใช้งานต้องบันทึกข้อมูล User Name และ Password สำหรับเข้าใช้งานระบบข้อมูลการอบรมและสัมมนา เมื่อบันทึกข้อมูลเรียบร้อยแล้วผู้ใช้งานจะสามารถเรียกดูข้อมูลการอบรมและสัมมนาได้จากแถบเมนูด้านซ้าย ดังรูปที่ 1.25 จากนั้นระบบจะแสดงหน้าจอ ดังรูปที่ 1.26

รายการสัมมนา	วันที่	หน่วยงานที่จัดอบรม	แก้ไข	ลบ
อบรมโครงการครั้งที่4	20 มี.ค. 2562	กรมการขนส่ง		
อบรม1	04 ก.พ. 2562			
อบรมโครงการครั้งที่8	01 ก.พ. 2562			
ทดสอบครั้งที่1	31 ม.ค. 2562			
อบรมโครงการครั้งที่2	30 ม.ค. 2562			
อบรมโครงการครั้งที่4	30 ม.ค. 2562			
อบรมโครงการครั้งที่7	30 ม.ค. 2562			
อบรมโครงการครั้งที่3	30 ม.ค. 2562			
อบรมโครงการครั้งที่5	30 ม.ค. 2562			

รูปที่ 1.25 หน้าจอแสดงรายการข้อมูลสัมมนา

หัวข้อหลัก	รายการสัมมนา	วันที่	หน่วยงานที่จัดอบรม	แก้ไข	ลบ
กฎหมายเกี่ยวกับการประกอบการขนส่ง	อบรมโครงการครั้งที่4	20 มี.ค. 2562	กรมการขนส่ง		
ความปลอดภัยในการประกอบการขนส่ง	อบรม1	04 ก.พ. 2562			
การวิเคราะห์และป้องกันอุบัติเหตุ	อบรมโครงการครั้งที่8	01 ก.พ. 2562			
ความปลอดภัยในการประกอบการขนส่ง	ทดสอบครั้งที่1	31 ม.ค. 2562			
กฎหมายเกี่ยวกับการประกอบการขนส่ง	อบรมโครงการครั้งที่2	30 ม.ค. 2562			
การจัดการพนักงานขับรถ	อบรมโครงการครั้งที่4	30 ม.ค. 2562			
การจัดการเหตุฉุกเฉิน	อบรมโครงการครั้งที่7	30 ม.ค. 2562			
การบำรุงรักษาและตรวจความพร้อมของรถ	อบรมโครงการครั้งที่3	30 ม.ค. 2562			
การวางแผนและปฏิบัติตามเดินรถ	อบรมโครงการครั้งที่5	30 ม.ค. 2562			
ความปลอดภัยการบรรเทาอันตรายและภัยพิบัติ	อบรมโครงการครั้งที่6	30 ม.ค. 2562			

รูปที่ 1.26 หน้าจอแสดงรายการข้อมูลสัมมนา (2)

## 9.1 การเพิ่มรายการข้อมูลอบรม/สัมมนา

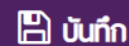
ผู้ใช้งานสามารถเรียกเพิ่มรายการข้อมูลอบรม/สัมมนาได้โดยกดเลือกที่รูป  
ดังรูปที่ 1.27



ข้อมูลรายการสัมมนา						ค้นหา	เพิ่มรายการ
หัวข้อหลัก	รายการสัมมนา	วันที่	หน่วยงานที่จัดอบรม	แก้ไข	ลบ		
กฎหมายเกี่ยวกับการประกอบการขนส่ง	อบรมโครงการครั้งที่4	20 มี.ค. 2562	กรมการขนส่ง				
ความปลอดภัยในการประกอบการขนส่ง	อบรม1	04 ก.พ. 2562					
การวิเคราะห์และป้องกันอุบัติเหตุ	อบรมโครงการครั้งที่8	01 ก.พ. 2562					
ความปลอดภัยในการประกอบการขนส่ง	ทดสอบครั้งที่1	31 มี.ค. 2562					
กฎหมายเกี่ยวกับการประกอบการขนส่ง	อบรมโครงการครั้งที่2	30 มี.ค. 2562					
การจัดการพนักงานขับรถ	อบรมโครงการครั้งที่4	30 มี.ค. 2562					
การจัดการเหตุฉุกเฉิน	อบรมโครงการครั้งที่7	30 มี.ค. 2562					
การบำรุงรักษาและตรวจความพร้อมของรถ	อบรมโครงการครั้งที่3	30 มี.ค. 2562					
การวางแผนและปฏิบัติการเดินรถ	อบรมโครงการครั้งที่5	30 มี.ค. 2562					
	อบรมโครงการครั้งที่6	30 มี.ค. 2562					

รูปที่ 1.27 หน้าจอแสดงรายการข้อมูลสัมมนา (3)

จากนั้นให้ผู้ใช้งานบันทึกข้อมูลการอบรม/สัมมนาให้ครบถ้วน แล้วกดเลือกที่รูป  
เพื่อบันทึกข้อมูล ดังรูปที่ 1.28



หัวข้อหลัก : กฎหมายเกี่ยวกับการประกอบการขนส่ง

หัวข้อ : อบรมโครงการครั้งที่1

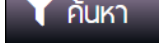
วันที่ : 05/10/2019

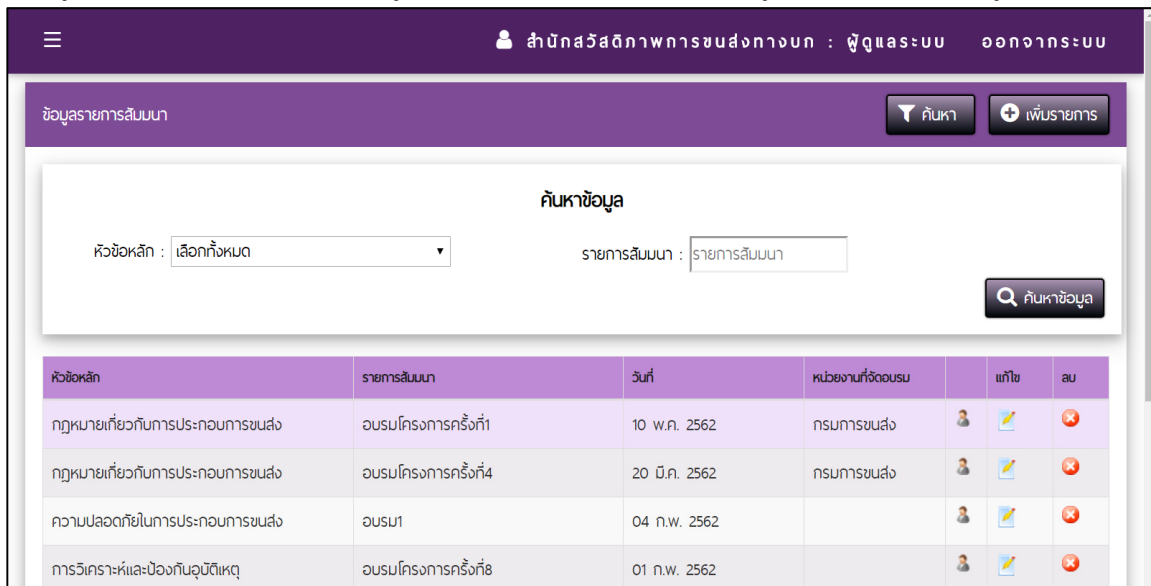
หน่วยงานที่จัดการอบรม : กรมการขนส่ง

บันทึก ยกเลิก

รูปที่ 1.28 หน้าจอแสดงรายการเพิ่มรายการข้อมูลสัมมนา

## 9.2 การค้นหาข้อมูลอบรม/สัมมนา


ผู้ใช้งานสามารถเรียกค้นหาข้อมูลอบรม/สัมมนาได้โดยกดเลือกที่รูป  ดังรูปที่ 1.29

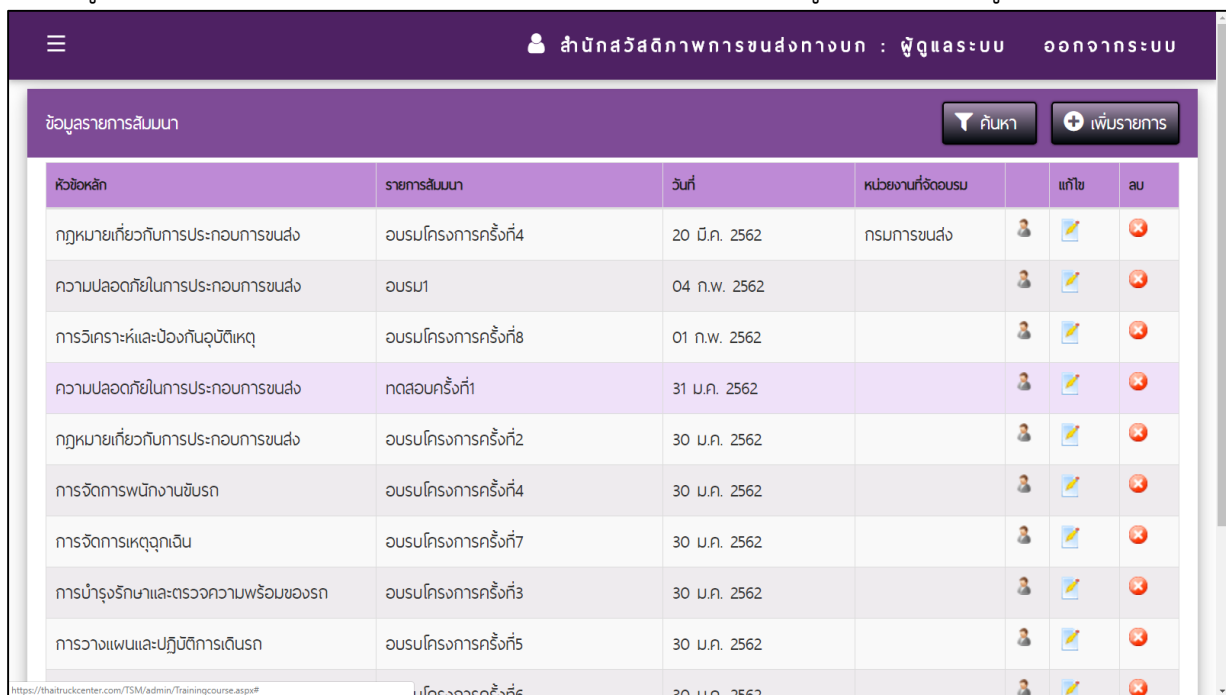


หัวข้อหลัก	รายการสัมมนา	วันที่	หน่วยงานที่จัดอบรม	แก้ไข	ลบ
กฎหมายเกี่ยวกับการประกอบการขนส่ง	อบรมโครงการครั้งที่1	10 พ.ค. 2562	กรมการขนส่ง		
กฎหมายเกี่ยวกับการประกอบการขนส่ง	อบรมโครงการครั้งที่4	20 มี.ค. 2562	กรมการขนส่ง		
ความปลอดภัยในการประกอบการขนส่ง	อบรม1	04 ก.พ. 2562			
การวิเคราะห์และป้องกันอุบัติเหตุ	อบรมโครงการครั้งที่8	01 ก.พ. 2562			

รูปที่ 1.29 หน้าจอแสดงรายการค้นหาข้อมูลอบรม/สัมมนา

## 9.3 การลงทะเบียนรายการอบรม/สัมมนา

ผู้ใช้งานสามารถลงทะเบียนรายการอบรม/สัมมนาได้โดยกดเลือกที่รูป  ดังรูปที่ 1.30



หัวข้อหลัก	รายการสัมมนา	วันที่	หน่วยงานที่จัดอบรม	แก้ไข	ลบ
กฎหมายเกี่ยวกับการประกอบการขนส่ง	อบรมโครงการครั้งที่4	20 มี.ค. 2562	กรมการขนส่ง		
ความปลอดภัยในการประกอบการขนส่ง	อบรม1	04 ก.พ. 2562			
การวิเคราะห์และป้องกันอุบัติเหตุ	อบรมโครงการครั้งที่8	01 ก.พ. 2562			
ความปลอดภัยในการประกอบการขนส่ง	ทดสอบครั้งที่1	31 มี.ค. 2562			
กฎหมายเกี่ยวกับการประกอบการขนส่ง	อบรมโครงการครั้งที่2	30 มี.ค. 2562			
การจัดการพนักงานขับรถ	อบรมโครงการครั้งที่4	30 มี.ค. 2562			
การจัดการเหตุฉุกเฉิน	อบรมโครงการครั้งที่7	30 มี.ค. 2562			
การบำรุงรักษาและตรวจความพร้อมของรถ	อบรมโครงการครั้งที่3	30 มี.ค. 2562			
การวางแผนและปฏิบัติตามระเบียบรถ	อบรมโครงการครั้งที่5	30 มี.ค. 2562			
	อบรมโครงการครั้งที่6	30 มี.ค. 2562			



<https://thaitruckcenter.com/TSM/admin/Trainingcourse.aspx#>

รูปที่ 1.30 หน้าจอแสดงรายการข้อมูลสัมมนา (4)

ผู้ใช้งานสามารถเพิ่มผู้เข้าร่วมอบรม/สัมมนาได้โดยบันทึกข้อมูลหมายเลขบัตรประจำตัวประชาชนและชื่อผู้เข้าร่วมในแบบฟอร์มจากนั้นกดเลือกที่รูป จากนั้นกดเลือกที่รูป **บันทึก** ดังรูปที่ 1.31

รูปที่ 1.31 หน้าจอแสดงลงทะเบียนรายการสัมมนา































#### 9.4 การแก้ไขหรือลบรายการอบรม/สัมมนา

ผู้ใช้งานสามารถแก้ไขรายการอบรม/สัมมนาได้โดยกดเลือกที่รูป  บริเวณด้านขวามือของหน้าจอ หรือในกรณีที่ต้องการลบกดเลือกที่รูป  ดังรูปที่ 1.32

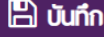
ข้อมูลรายการสัมมนา

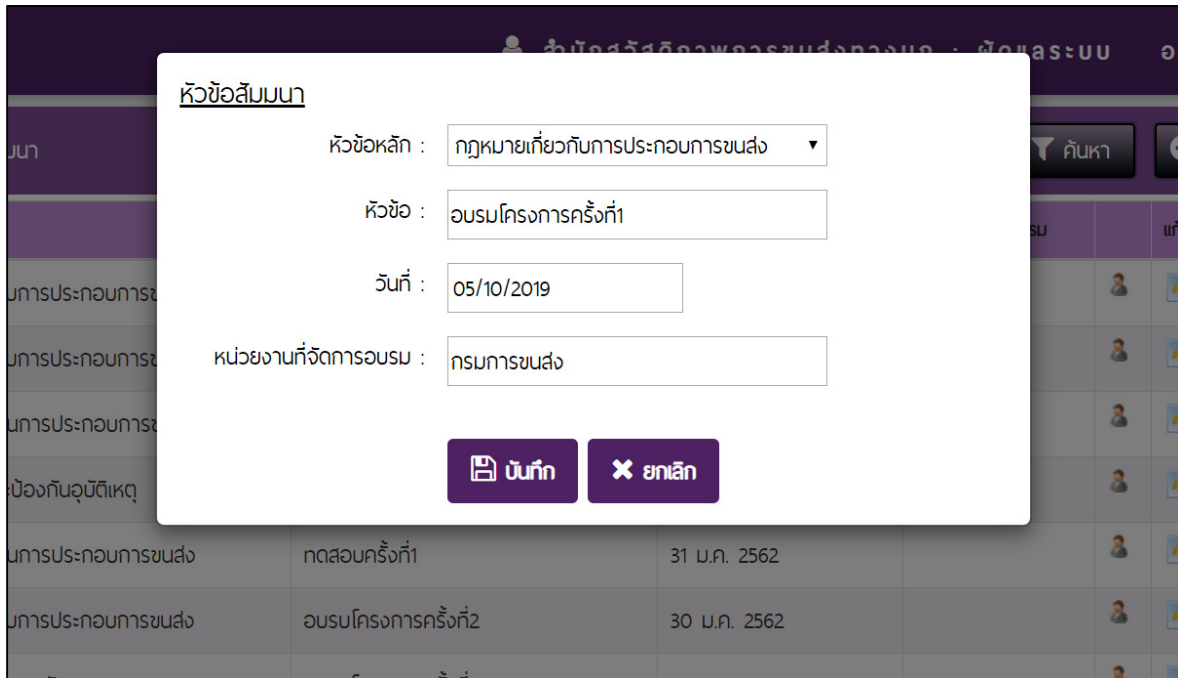
ค้นหา

เพิ่มรายการ

หัวข้อหลัก	รายการสัมมนา	วันที่	หน่วยงานที่จัดอบรม		แก้ไข	ลบ
กฎหมายเกี่ยวกับการประกอบการขนส่ง	อบรมโครงการครั้งที่4	20 มี.ค. 2562	กรมการขนส่ง			
ความปลอดภัยในการประกอบการขนส่ง	อบรม1	04 ก.พ. 2562				
การวิเคราะห์และป้องกันอุบัติเหตุ	อบรมโครงการครั้งที่8	01 ก.พ. 2562				
ความปลอดภัยในการประกอบการขนส่ง	ทดสอบครั้งที่1	31 ม.ค. 2562				
กฎหมายเกี่ยวกับการประกอบการขนส่ง	อบรมโครงการครั้งที่2	30 ม.ค. 2562				
การจัดการพนักงานขับรถ	อบรมโครงการครั้งที่4	30 ม.ค. 2562				
การจัดการเหตุฉุกเฉิน	อบรมโครงการครั้งที่7	30 ม.ค. 2562				
การบำรุงรักษาและตรวจความพร้อมของรถ	อบรมโครงการครั้งที่3	30 ม.ค. 2562				
การวางแผนและปฏิบัติการเดินรถ	อบรมโครงการครั้งที่5	30 ม.ค. 2562				
	อบรมโครงการครั้งที่6	30 ม.ค. 2562				

รูปที่ 1.32 หน้าจอแสดงรายการข้อมูลการอบรม/สัมมนา (5)

เมื่อผู้ใช้งานบันทึกข้อมูลที่ต้องการแก้ไขเรียบร้อยแล้วจากนั้นกดเลือกที่รูป  บันทึก เพื่อทำการบันทึกข้อมูลที่แก้ไข ดังรูปที่ 1.33





หัวข้อสัมมนา

หัวข้อหลัก : กฎหมายเกี่ยวกับการประกอบการขนส่ง

หัวข้อ : อบรมโครงการครั้งที่1

วันที่ : 05/10/2019

หน่วยงานที่จัดการอบรม : กรมการขนส่ง

 บันทึก  ยกเลิก

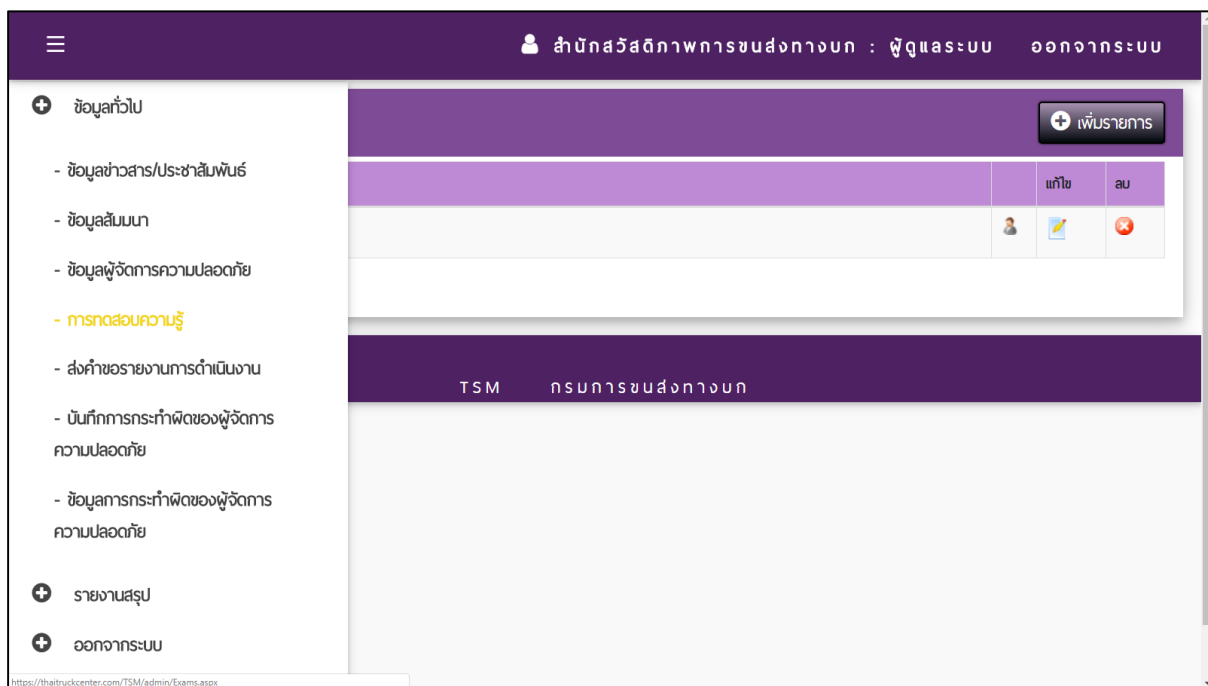
การประกอบการขนส่ง	ทดสอบครั้งที่	31 ม.ค. 2562
การประกอบการขนส่ง	อบรมโครงการครั้งที่2	30 ม.ค. 2562

รูปที่ 1.33 หน้าจอแสดงรายการแก้ไขข้อมูลอบรม/สัมมนา



## 10.การจัดการข้อมูลการทดสอบความรู้

การจัดการข้อมูลการทดสอบความรู้ เป็นระบบสำหรับบริหารจัดการข้อมูลการทดสอบความรู้ของผู้จัดการความปลอดภัย ซึ่งจะดำเนินการโดยเจ้าหน้าที่กรมการขนส่งทางบกที่รับผิดชอบเกี่ยวกับการทดสอบความรู้ของผู้จัดการความปลอดภัยเท่านั้น โดยดำเนินการในส่วนนี้ผู้ใช้งานต้องบันทึกข้อมูล User Name และ Password สำหรับเข้าใช้งานระบบข้อมูลการทดสอบความรู้ โดยเมื่อบันทึกข้อมูลเรียบร้อยแล้วผู้ใช้งานจะสามารถเรียกดูรายการการทดสอบความรู้ได้จากแถบเมนูด้านซ้าย ดังรูปที่ 1.34 จากนั้นระบบจะแสดงผลหน้าจอระบบการจัดการข้อมูลทดสอบความรู้ดังรูปที่ 1.35

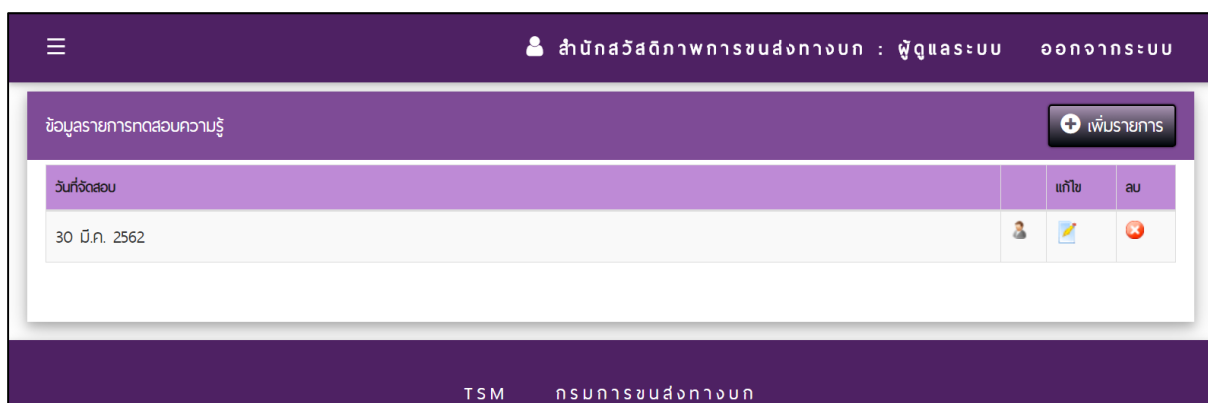


รูปที่ 1.34 หน้าจอแสดงรายการทดสอบความรู้

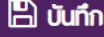
ผู้ใช้งานสามารถเพิ่มรายการทดสอบความรู้โดยกดเลือกที่รูป

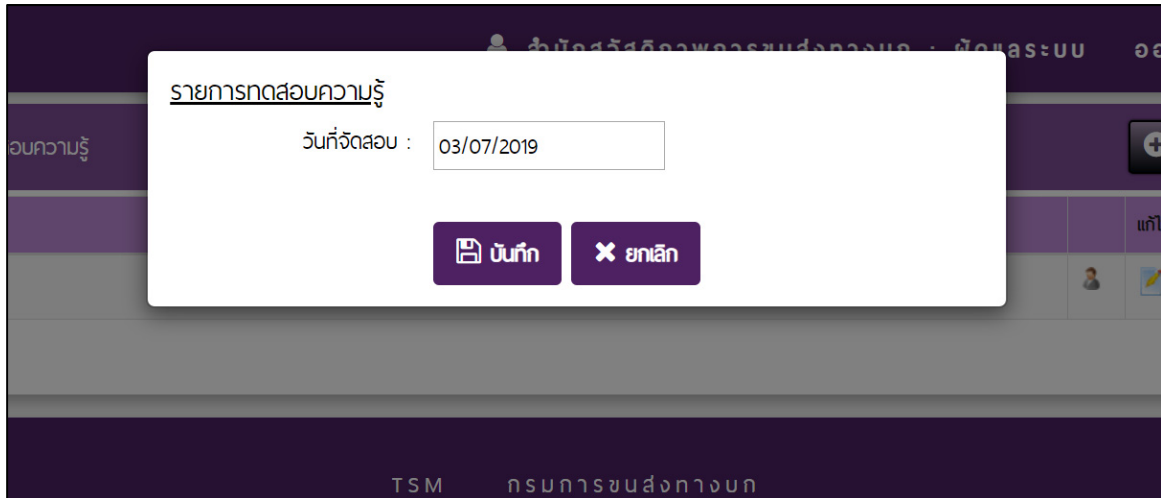


ดังรูปที่ 1.35



รูปที่ 1.35 หน้าจอแสดงรายการทดสอบความรู้ (2)

ผู้ใช้งานเลือกวันที่จัดสอบการทดสอบความรู้ ต่อจากนั้นกดเลือกที่รูป  บันทึก เพื่อทำการบันทึกข้อมูล ดังรูปที่ 1.36

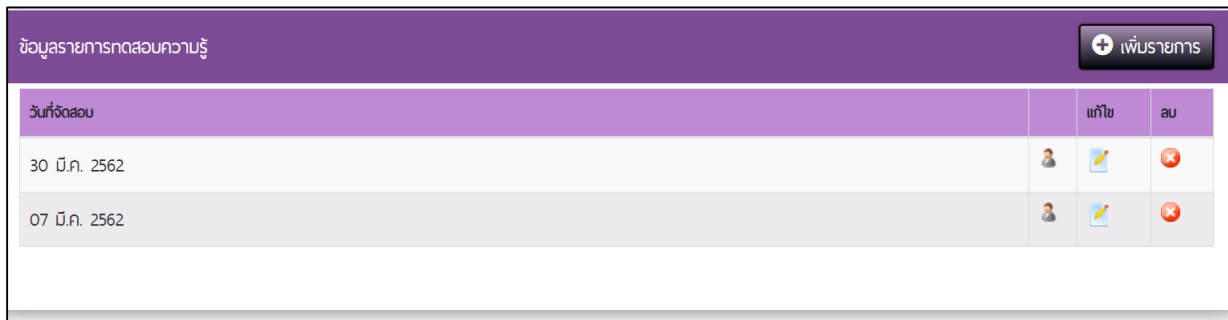


The screenshot shows a web application interface with a purple header and sidebar. A white modal box is centered on the screen. Inside the modal, the title is 'รายการทดสอบความรู้' (Knowledge Test List). Below the title, there is a label 'วันที่จัดสอบ :' (Exam Date) followed by a text input field containing '03/07/2019'. At the bottom of the modal, there are two buttons: a purple button with a save icon and the text 'บันทึก' (Save), and a purple button with a close icon and the text 'ยกเลิก' (Cancel). The background of the application shows a sidebar with a user profile icon and a main area with a table header.









รูปที่ 1.36 หน้าจอแสดงรายการกำหนดวันที่จัดสอบการทดสอบความรู้

## 10.1 การเพิ่มรายชื่อผู้ทดสอบความรู้


ผู้ใช้งานสามารถเพิ่มรายชื่อผู้ทดสอบความรู้ได้โดยกดเลือกที่รูป  บริเวณด้านขวามือของหน้าจอ ดังรูปที่ 1.37



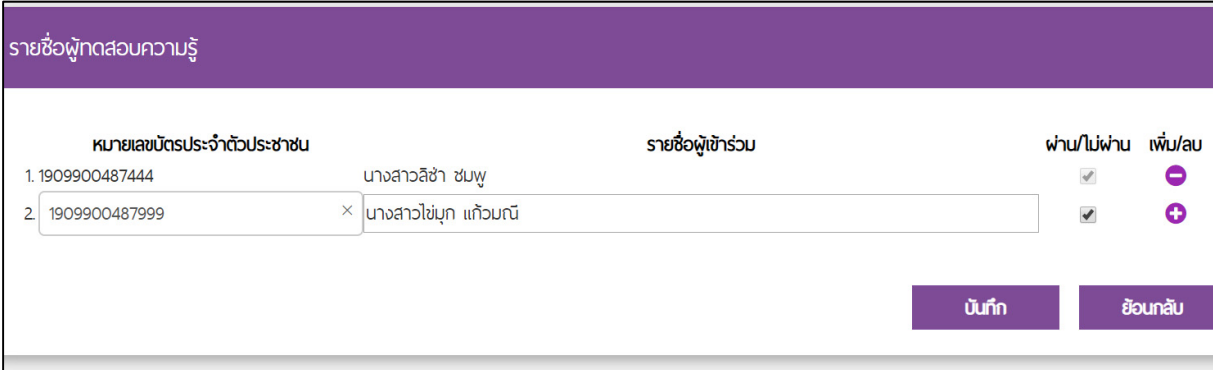
The screenshot shows a table titled 'ข้อมูลรายการทดสอบความรู้' (Knowledge Test List Information). The table has three columns: 'วันที่จัดสอบ' (Exam Date), 'แก้ไข' (Edit), and 'ลบ' (Delete). There are two rows of data. The first row has the date '30 มี.ค. 2562' and icons for a user, edit, and delete. The second row has the date '07 มี.ค. 2562' and icons for a user, edit, and delete. A purple button with a plus icon and the text 'เพิ่มรายการ' (Add Item) is located in the top right corner of the table area.

วันที่จัดสอบ	แก้ไข	ลบ
30 มี.ค. 2562	  	
07 มี.ค. 2562	  	

รูปที่ 1.37 หน้าจอแสดงรายการทดสอบความรู้ (3)



จากนั้นให้ผู้ใช้งานบันทึกข้อมูลหมายเลขบัตรประชาชนและชื่อของผู้เข้าร่วมการทดสอบความรู้ จากนั้นกดเลือกที่รูป  บริเวณด้านขวามือของหน้าจอ เมื่อแล้วเสร็จให้กดเลือกที่รูป







**บันทึก** เพื่อบันทึกข้อมูล ดังรูปที่ 1.38



รูปที่ 1.38 หน้าจอแสดงรายการเพิ่มรายชื่อผู้เข้าร่วมทดสอบความรู้


## 10.2 การแก้ไขหรือลบวันที่จัดสอบการทดสอบความรู้

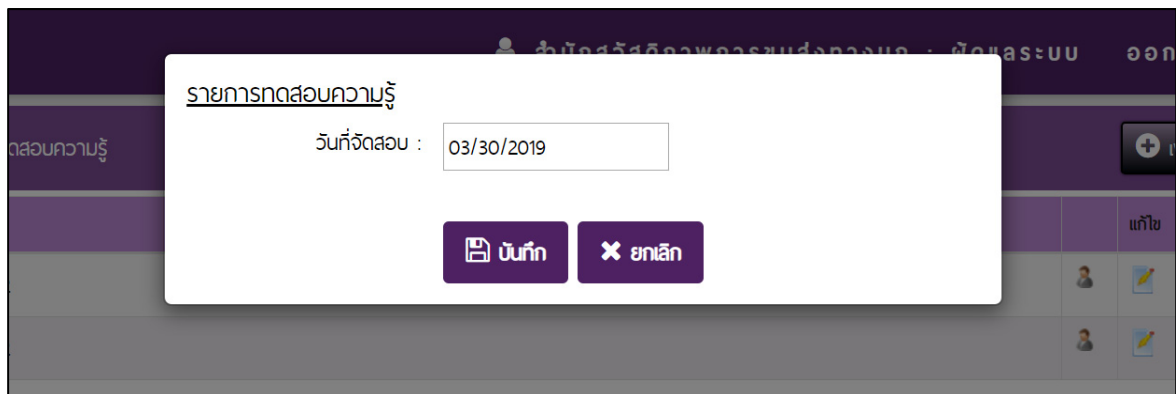
ผู้ใช้งานสามารถแก้ไขวันที่จัดสอบการทดสอบความรู้ได้โดยกดเลือกที่รูป  บริเวณด้านขวามือของหน้าจอ หรือลบวันที่จัดสอบการทดสอบความรู้ได้โดยกดเลือกที่รูป  ดังรูปที่ 1.39

ข้อมูลรายการทดสอบความรู้				+ เพิ่มรายการ	
วันที่จัดสอบ		แก้ไข	ลบ		
30 มี.ค. 2562					
07 มี.ค. 2562					

รูปที่ 1.39 หน้าจอแสดงรายการทดสอบความรู้ (4)

ต่อจากนั้นให้ผู้ใช้งานเลือกวันที่จัดสอบการทดสอบความรู้ที่ต้องการแก้ไข แล้วกดเลือกที่รูป


 บันทึก เพื่อบันทึกข้อมูล ดังรูปที่ 1.40





รูปที่ 1.40 หน้าจอแสดงรายการแก้ไขวันที่จัดสอบการทดสอบความรู้


## 11.การจัดการข้อมูลผู้จัดการความปลอดภัย


การจัดการข้อมูลผู้จัดการความปลอดภัย เป็นระบบสำหรับบริหารจัดการข้อมูลการสถานะต่างๆ ของผู้จัดการความปลอดภัย ซึ่งจะดำเนินการโดยเจ้าหน้าที่กรมการขนส่งทางบกที่รับผิดชอบเท่านั้น โดยดำเนินการในส่วนนี้ผู้ใช้งานต้องบันทึกข้อมูล User Name และ Password สำหรับใช้งานระบบจัดการข้อมูลผู้จัดการความปลอดภัย โดยสถานะของผู้จัดการความปลอดภัยมีทั้งหมด 6 สถานะ ได้แก่


 (สีเหลือง) รอตตรวจสอบประวัติ

 (สีแสด) รออนุมัติ






















 (สีเขียว) ปกติ

 (สีแดง) ระงับการใช้งาน

 (สีม่วง) ไม่ยอมรับ

 (สีเทา) หมดอายุ

ซึ่งข้อมูลสถานะจะแสดงผลบริเวณด้านขวามือของหน้าจอ ดังรูปที่ 1.41



ข้อมูลผู้จัดการความปลอดภัย									
ชื่อ-สกุล	หมายเลขบัตร	เบอร์โทร	อีเมล	ตรวจสอบประวัติ	อนุมัติ	รายละเอียด	จัดการสถานะ	แก้ไขวันที่	พิมพ์บัตร
tsm pilot	3101202212456	0811702991	ritiamorn@yahoo.com						
นายรณฤ ยายาวี	1234567891023	0891234568	oor.navee@gmail.com						
สุนวส สารรัมย์	1101400269307	0860864973	koy_mv1@hotmail.com						
ปานเจริญ อร่ามจิต	130990017099	147258369	pradid_le@hotmail.com						
อวิกา สาระ	1103700309333	022718686	hulyunaey1@gmail.com						
ศุจินรา ปานเจริญ	1709900716125	147258369	sujintra.p@hotmail.com						
สุนวส ศิริรัมย์	11037000622231	0818476672	hulyunaey1@hotmail.com						
ธัญเจริญ อร่ามกิจ	1309900170991	0818476672	fonthun@hotmail.com						
นายทรงธรรม ประวัติโยธิน	1419900110370	0811302339	jakrapeth_@hotmail.com						
กรรณ ไพศาลกิจ	3679900189603	0869005547	sujintrapai@hotmail.com						

12345...>>

 รอตตรวจสอบประวัติ  รออนุมัติ  ปกติ  ระงับการใช้งาน  ไม่ยอมรับ  หมดอายุ

รูปที่ 1.41 หน้าจอแสดงรายการข้อมูลผู้จัดการความปลอดภัย

### 11.1 การตรวจสอบประวัติ

ในกรณีที่ผู้จัดการความปลอดภัยยื่นคำขอขึ้นทะเบียนประเภท มีวุฒิการศึกษาด้าน จป และมีประสบการณ์ทำงานอย่างน้อย 5 ปี จะต้องผ่านการตรวจสอบประวัติโดย ผู้ใช้งาน หรือ ผู้ประกอบการผู้ใช้งาน สามารถอนุมัติผู้จัดการความปลอดภัยได้โดยกดเลือกที่รูป  ที่ช่อง “ตรวจสอบประวัติ” และให้ผู้ใช้งานตรวจสอบรายละเอียดจากนั้นกดเลือกที่รูป  บริเวณด้านล่างของหน้าจอ ดังรูปที่ 1.42

ตรวจสอบประวัติ

← ย้อนกลับ

ข้อมูลส่วนตัว

หมายเลขบัตรประจำตัวประชาชน : 1 8199 99955 88 8

ชื่อ-สกุล : นางสาว นารี คำอำ

ภาพประกอบ :

ไฟล์บัตรประชาชน :

ข้อมูลการติดต่อ

เลขที่ : เลขที่383/16 ถนนดำรงรักษ์

จังหวัด : กรุงเทพมหานคร

อำเภอ/เขต : ป้อมปราบศัตรูพ่าย

ตำบล/แขวง : คลองนาผา

รหัสไปรษณีย์ : 10100

เบอร์โทรศัพท์ : 0869606446

E-mail : evildada@gmail.com

ข้อมูลด้านการศึกษา/ประสบการณ์ทำงาน

ลงทะเบียนด้วยเงื่อนไข : ☒วุฒิการศึกษาด้าน จป ☒ประสบการณ์ทำงานอย่างน้อย 5 ปี

สำเร็จการศึกษาชั้น	สาขาวิชา
ประกาศนียบัตรวิชาชีพชั้นสูง	วิชาความมั่นคงปลอดภัยและการประสานสหกิจ(หลักสูตรนานาชาติ) (ภาคพิเศษ)

ลำดับ	ชื่อบริษัท	ปี/เดือนที่เริ่มงาน	ปี/เดือนที่สิ้นสุด	ตำแหน่ง	ลักษณะงาน
1	บริษัท อองอาจ จำกัด	2559/มกราคม	ปัจจุบัน	ผู้จัดการ	ดูแลภาพรวมทั้งหมด

ผู้ประกอบการที่รับรอง

นางกัญญา พุ่มสุข

ข้อมูลภาระงานในความดูแล

ไม่มีข้อมูล

ข้อมูลการอบรม


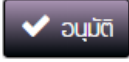
รายการอบรม/รายการสัมมนา	วันที่จัดสัมมนา	สถานที่จัดสัมมนา
1. ความปลอดภัยในการประกอบการขนส่ง 2. กฎหมายเกี่ยวกับการประกอบการขนส่ง 3. การบำรุงรักษาและตรวจความพร้อมของรถ 4. การจัดการพนักงานขับรถ 5. การวางแผนและปฏิบัติการเดินรถ 6. ความปลอดภัยการบรรทุกสินค้าและผู้โดยสาร 7. การจัดการเหตุฉุกเฉิน 8. การวิเคราะห์และป้องกันอุบัติเหตุ		

✓ ถูกต้อง

✗ ไม่ถูกต้อง

รูปที่ 1.42 หน้าจอแสดงการตรวจสอบประวัติ


## 11.2 การอนุมัติผู้จัดการความปลอดภัย




























ผู้ใช้งานสามารถอนุมัติผู้จัดการความปลอดภัยได้โดยกดเลือกที่รูป  ที่ช่อง “อนุมัติ” จากนั้นให้ผู้ใช้งานตรวจสอบรายละเอียดและเลือกวันที่เริ่มการขึ้นทะเบียนให้ถูกต้อง จากนั้นกดเลือกที่รูป  อนุมัติ ดังรูปที่ 1.43



✘ ໂມ່ນຸມັຕີ

### 11.3 รายละเอียด


ผู้ใช้งานสามารถเรียกดูรายละเอียดผู้จัดการความปลอดภัยได้โดยกดเลือกที่รูป  ที่ช่อง “รายละเอียด” ดังรูปที่ 1.44 จากนั้นระบบจะแสดงผลรายละเอียดของผู้จัดการความปลอดภัย ดังรูปที่ 1.45






















ข้อมูลผู้จัดการความปลอดภัย <span>ค้นหา</span>									
ชื่อ-สกุล	หมายเลขบัตร	เบอร์โทร	อีเมล	ตรวจสอบประวัติ	อนุมัติ	รายละเอียด	จัดการสถานะ	แก้ไขวันที่	พิมพ์บัตร
tsm pilot	3101202212456	0811702991	rtiamorn@yahoo.com						
นายรณฤ ยายาวี	1234567891023	0891234568	oor.navee@gmail.com						
สุนพร สาระรัมย์	1101400269307	0860864973	koy_mvl@hotmail.com						
ปานเจริญ อร่ามจิต	130990017099	147258369	pradid_le@hotmail.com						
อวิกา สาระ	1103700309333	022718686	hulyunaey1@gmail.com						
ศุจินทรา ปานเจริญ	1709900716125	147258369	sujintra.p@hotmail.com						
สุนพร ศิริอร่าม	11037000622231	0818476672	hulyunaey1@hotmail.com						
ธัญเจริญ อร่ามกิจ	1309900170991	0818476672	fonthun@hotmail.com						
นายทรงธรรม ประวัติโยธิน	1419900110370	0811302339	jakrapeth_@hotmail.com						
กรกต ไพศาลกิจ	3679900189603	0869005547	sujintrapai@hotmail.com						
12345...>>									
 รอตรวจสอบประวัติ  รออนุมัติ  ปกติ  ระงับการใช้งาน  ไม่ยอมรับ  หมดอายุ									







รูปที่ 1.44 หน้าจอแสดงรายการข้อมูลผู้จัดการความปลอดภัย (2)

คู่มือการใช้งานระบบ TSM | 30

## 11.4 การจัดการสถานะ

ผู้ใช้งานสามารถจัดการสถานะผู้จัดการความปลอดภัยได้โดยกดเลือกที่รูป  ที่ช่อง “จัดการสถานะ” ดังรูปที่ 1.46 จากนั้นระบบจะแสดงผลหน้าจอสำหรับกำหนดสถานะของผู้จัดการความปลอดภัย ดังรูปที่ 1.47

ข้อมูลผู้จัดการความปลอดภัย <span>ค้นหา</span>									
ชื่อ-สกุล	หมายเลขบัตร	เบอร์โทร	อีเมล	ตรวจสอบประวัติ	อนุมัติ	รายละเอียด	จัดการสถานะ	แก้ไขวันที่	พิมพ์บัตร
tsm pilot	3101202212456	0811702991	rtiamorn@yahoo.com						
นายรณฤ ยายาวี	1234567891023	0891234568	oor.navee@gmail.com						
สุนทร สาระรัมย์	1101400269307	0860864973	koy_mvl@hotmail.com						
ปานเจริญ อร่ามจิต	130990017099	147258369	pradid_le@hotmail.com						
อวิกา สาระ	1103700309333	022718686	hulyunaey1@gmail.com						
ศุจินตรา ปานเจริญ	1709900716125	147258369	sujintra.p@hotmail.com						
สุนทร ศิริอร่าม	11037000622231	0818476672	hulyunaey1@hotmail.com						
ธัญเจริญ อร่ามกิจ	1309900170991	0818476672	fonthun@hotmail.com						
นายทรงธรรม ประวัติดิอิน	1419900110370	0811302339	jakrapeth_@hotmail.com						
กรรณ ไพศาลกิจ	3679900189603	0869005547	sujintrapai@hotmail.com						
12345...>									

 ตรวจสอบประวัติ 
  อนุมัติ 
  ปกติ 
  ะจัดการใช้งาน 
  ไม่ยอมรับ 
  หมดอายุ

รูปที่ 1.46 หน้าจอแสดงรายการข้อมูลผู้จัดการความปลอดภัย (3)

เมื่อแก้ไขเสร็จแล้วให้กดเลือกที่รูป  บันทึก



แก้ไขสถานะ:

สถานะ : ระจัดการใช้งาน

☒ ดักเตือน  
☐ ยกเลิกการขึ้นทะเบียน  
☐ พักใช้  
☐ เพิกถอน


ระยะเวลา :  วัน






















วันที่เริ่มระจัดการใช้งาน :

 บันทึก 
  ยกเลิก

รูปที่ 1.47 หน้าจอแสดงรายการแก้ไขสถานะผู้จัดการความปลอดภัย

## 11.5 การแก้ไขวันที่รับรองผู้จัดการความปลอดภัย

ผู้ใช้งานสามารถแก้ไขวันที่ในการอนุมัติการรับรองผู้จัดการความปลอดภัย ได้โดยกดเลือกที่รูป  ในช่องวันที่ ดังรูปที่ 1.48

ข้อมูลผู้จัดการความปลอดภัย									
ชื่อ-สกุล	หมายเลขบัตร	เบอร์โทร	อีเมล	ตรวจสอบประวัติ	อนุมัติ	รายละเอียด	จัดการสถานะ	แก้ไขวันที่	พิมพ์บัตร
tsm pilot	3101202212456	0811702991	rtiamorn@yahoo.com						
นายรณฤ ยายาวี	1234567891023	0891234568	oor.navee@gmail.com						
ธนพร สาระรัมย์	1101400269307	0860864973	koy_mvl@hotmail.com						
ปานเจริญ อรามจิต	130990017099	147258369	pradid_le@hotmail.com						
อวิกา สาระ	1103700309333	022718686	huyunaey1@gmail.com						
ศุจินตรา ปานเจริญ	1709900716125	147258369	sujiutra.p@hotmail.com						
ธนพร ศิริอราม	11037000622231	0818476672	huyunaey1@hotmail.com						
ธัญเจริญ อรามกิจ	1309900170991	0818476672	fonthun@hotmail.com						
นายทรงธรรม ประวัติโยธิน	1419900110370	0811302339	jakrapeth_@hotmail.com						
กรกต ไพศาลกิจ	3679900189603	0869005547	sujiintrapai@hotmail.com						

รูปที่ 1.48 หน้าจอแสดงรายการข้อมูลผู้จัดการความปลอดภัย (4)

เมื่อแก้ไขเสร็จแล้วให้กดเลือกที่รูป  บันทึก ดังรูปที่ 1.49

แก้ไขวันที่

วันที่เริ่ม :

บันทึก

ยกเลิก

รูปที่ 1.49 หน้าจอแสดงรายการแก้ไขวันที่ผู้จัดการความปลอดภัย

## 11.6 การพิมพ์บัตรประจำตัวผู้จัดการความปลอดภัย

ผู้ใช้งานสามารถดำเนินการพิมพ์บัตรประจำตัวผู้จัดการความปลอดภัยได้ โดยกดเลือกที่รูปบริเวณด้านขวามือของหน้าจอ ดังรูปที่ 1.50 จากนั้นระบบจะแสดงผลบัตรประจำตัวผู้จัดการความปลอดภัยให้ผู้ใช้งานสามารถบันทึกหรือจัดพิมพ์ได้ ดังรูปที่ 1.51

ข้อมูลผู้จัดการความปลอดภัย									
ชื่อ-สกุล	หมายเลขบัตร	เบอร์โทร	อีเมล	ตรวจสอบประวัติ	อนุมัติ	รายละเอียด	จัดการสถานะ	แก้ไขวันที่	พิมพ์บัตร
tsm pilot	3101202212456	0811702991	ritiamorn@yahoo.com						
นายรณฤ ยายาวี	1234567891023	0891234568	oor.navee@gmail.com						
สุนวส สาระรัมย์	1101400269307	0860864973	koy_mv1@hotmail.com						
ปานเจริญ อร่ามจิต	130990017099	147258369	pradid_le@hotmail.com						
อวิภา สาระ	1103700309333	022718686	hulyunaey1@gmail.com						
สุจินตรา ปานเจริญ	1709900716125	147258369	suji.intra.p@hotmail.com						
สุนวส ศิริอร่าม	11037000622231	0818476672	hulyunaey1@hotmail.com						
ธัญเจริญ อร่ามกิจ	1309900170991	0818476672	fonthun@hotmail.com						
นายทรงธรรม ประวัติโยธิน	1419900110370	0811302339	jakrapeth_@hotmail.com						
กรรณ ไพศาลกิจ	3679900189603	0869005547	suji.intrapai@hotmail.com						

12345...>>

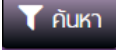

รอดตรวจสอบประวัติ 
 อนุมัติ 
 ปกติ 
 ระงับการใช้งาน 
 ไม่ยอมรับ 
 หมดอายุ





























รูปที่ 1.50 หน้าจอแสดงรายการข้อมูลผู้จัดการความปลอดภัย (4)



รูปที่ 1.51 หน้าจอแสดงตัวอย่างบัตรประจำตัวผู้จัดการความปลอดภัย

## 11.7 การค้นหาข้อมูลผู้จัดการความปลอดภัย

ผู้ใช้งานสามารถค้นหาข้อมูลผู้จัดการความปลอดภัยได้โดยกดเลือกที่รูป  แล้วบันทึกข้อมูลชื่อ-สกุล และหมายเลขบัตรของผู้จัดการความปลอดภัยจากนั้นกดเลือกที่รูป  ดังรูปที่ 1.52

ข้อมูลผู้จัดการความปลอดภัย 									
ชื่อ-สกุล	หมายเลขบัตร	เบอร์โทร	อีเมล	ตรวจสอบประวัติ	อนุมัติ	รายละเอียด	จัดการสถานะ	แก้ไขวันที่	พิมพ์บัตร
tsm pilot	3101202212456	0811702991	ritiamorn@yahoo.com						
นายรณฤ ยายาวี	1234567891023	0891234568	oor.navee@gmail.com						
ธนพร สาระรัมย์	1101400269307	0860864973	koy_mvl@hotmail.com						
ปานเจริญ อรามจิต	130990017099	147258369	pradid_le@hotmail.com						
อวิกา สาระ	1103700309333	022718686	huiyunaey1@gmail.com						
ศุจินตรา ปานเจริญ	1709900716125	147258369	sujiutra.p@hotmail.com						
ธนพร ศิริอราม	11037000622231	0818476672	huiyunaey1@hotmail.com						
ธัญเจริญ อรามกิจ	1309900170991	0818476672	fonthun@hotmail.com						
นายทรงธรรม ประวัติโยธิน	1419900110370	0811302339	jakrapeth_@hotmail.com						
ทรงกต ไพศาลกิจ	3679900189603	0869005547	sujiintrapai@hotmail.com						
12345...>>									
 ตรวจสอบประวัติ  อนุมัติ  ปกติ  ระงับการใช้งาน  ไม่ยอมรับ  หมดอายุ									

รูปที่ 1.52 หน้าจอแสดงรายการค้นหาข้อมูลผู้จัดการความปลอดภัย (5)